

扩招学习平台使用手册

——学生

目录

一、PC 端.....	3
1.登录	3
2.课程学习.....	3
3.作业	5
4.考试	6
二、移动端.....	7
1.学习通 APP 下载	7
2.登录	8
3.课程学习.....	10
4.课程考试.....	12

一、PC 端

1.登录

登录网址：<http://tfkz.gzkz.chaoxing.com/login>

使用本系统最佳浏览器为火狐、谷歌 chrome，IE9.0 以上，360 浏览器。

本地址是本校扩招学习平台，在下面的登录窗口输入账号，密码和验证码，即可登录平台。如下图所示：



账号：学生学号；

密码：身份证后 6 位

备注说明：应国家网安部要求，须对密码进行优化，因此第一次登录平台时须输入手机号验证，并修改密码。

2.课程学习

(1) 进入之后，在左侧导航栏点击课程，可以看到自己所学的课程



(2) 点击课程，即可进入课程章节内容的学习。

A、点击章节标题，即可进行课程学习。



B、进入课程学习后，学习页面如下图所示。右侧是章节目录，其中进度点显示为橙色并带有数字提示，表示还有相应的任务点未完成，完成则显示为绿色。



3.作业

在课程空间内，点击右上角导航栏作业，进入作业页面后显示我的作业，点击作业即可做作业。

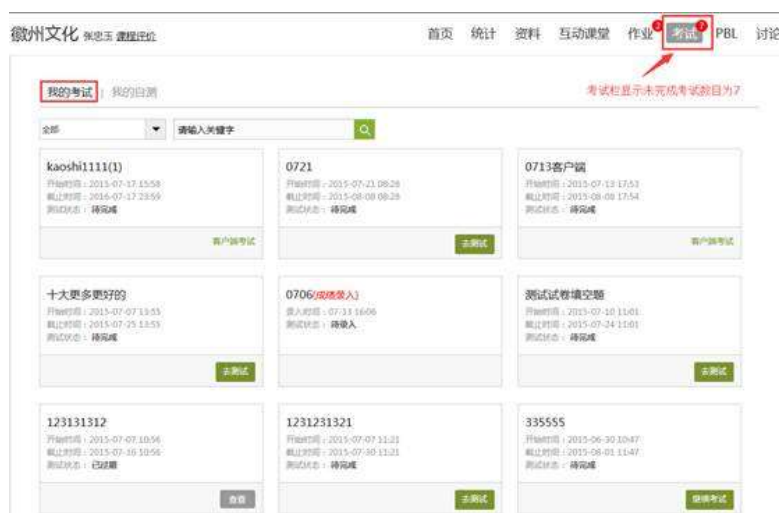


进入做作业的页面，根据老师布置的作业完成相关问题，作业完成后点击提交，等待老师批阅。

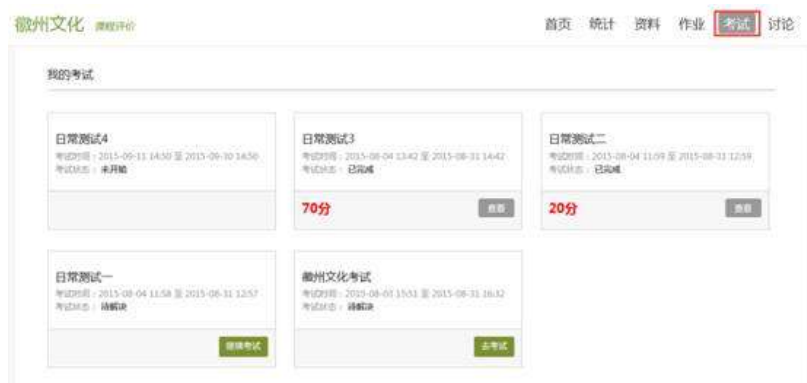


4.考试

在课程空间内，点击导航栏的考试，进入考试界面，如图所示



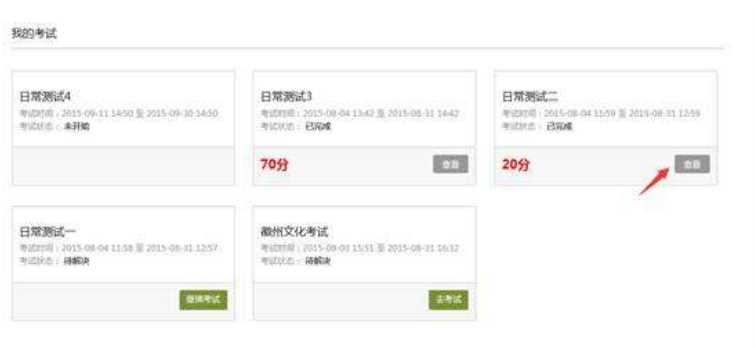
我的考试显示的是已完成的考试和未进行的考试，有效考试时间由老师设置。





进入考试，界面如图所示，由老师设置考试时长以及考试题型。

考试完成，老师批阅试卷后，学生可以查看自己的考试成绩。



二、移动端

1.学习通 APP 下载

扫描下方二维码或在手机应用市场搜索“学习通”，下载“学习通”。



2.登录

点击我——请先登录——选择其它方式登录——机构登录，输入单位、学号、密码后点击登录——完善信息，输入手机号、验证码，点击确认——重置密码，输入新密码、确认新密码、验证码，点击登录，即可完成登录。

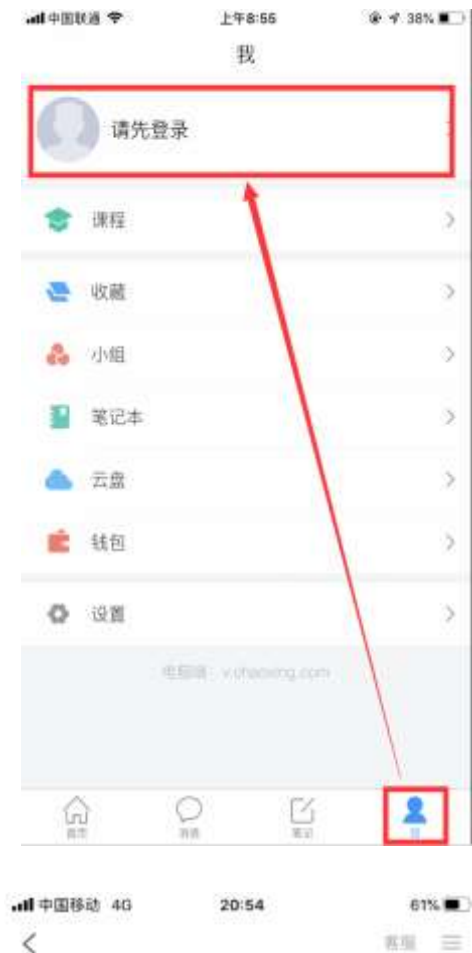
◆注意：

机构名称：输入文字“西南财经大学天府学院扩招学习平台”

帐号：输入数字“学号”

密码：初始密码为：身份证后六位

具体流程如下图所示：



登录

手机号

密码 [忘记密码?](#)

登录

[新用户注册](#) [手机验证码登录](#)

其它登录方式

机构登录

西南财经大学天府学院扩招学习平台

学号/工号

密码

登录



3.课程学习

手机登录后，点击“首页”进入移动端首页面，在“课程”中可查看到自己所选的课程，点击进入课程，点击章节即可进入学习页面，学习完成后章节任务点均显示绿色。





4.课程考试

点击进课程，选择要考试的课程，比如：“学术道德与学术规范”，点击进课程，在任务列可以看到老师发布的考试，直接点击即可进入考试。

